

CIRCOLARE n. 14

Perugia, 9.9.2021

Ai genitori degli/delle alunni/e

Agli alunni/e

p.c. ai/alle docenti

Oggetto: attivazione account piattaforma Google scolastica

Care ragazze e cari ragazzi, bambini e bambine, cari genitori e tutori,
vi confermo l'utilizzo nel nostro istituto della piattaforma **Google Workspace for Education**.

Comunico **a tutti i nuovi utenti** la procedura per attivare l'account personale nella piattaforma, ricordando soprattutto agli alunni e alle alunne della scuola secondaria e primaria l'importanza di attivare l'account per il lavoro in classe. Lo stesso account potrà essere utilizzato successivamente per accedere ad altre piattaforme in uso nella scuola, come quella dedicata allo studio della matematica, khanacademy.org.

Gli utenti già presenti in piattaforma potranno naturalmente continuare ad utilizzare il proprio account come fatto finora, senza alcuna modifica di password o altro.

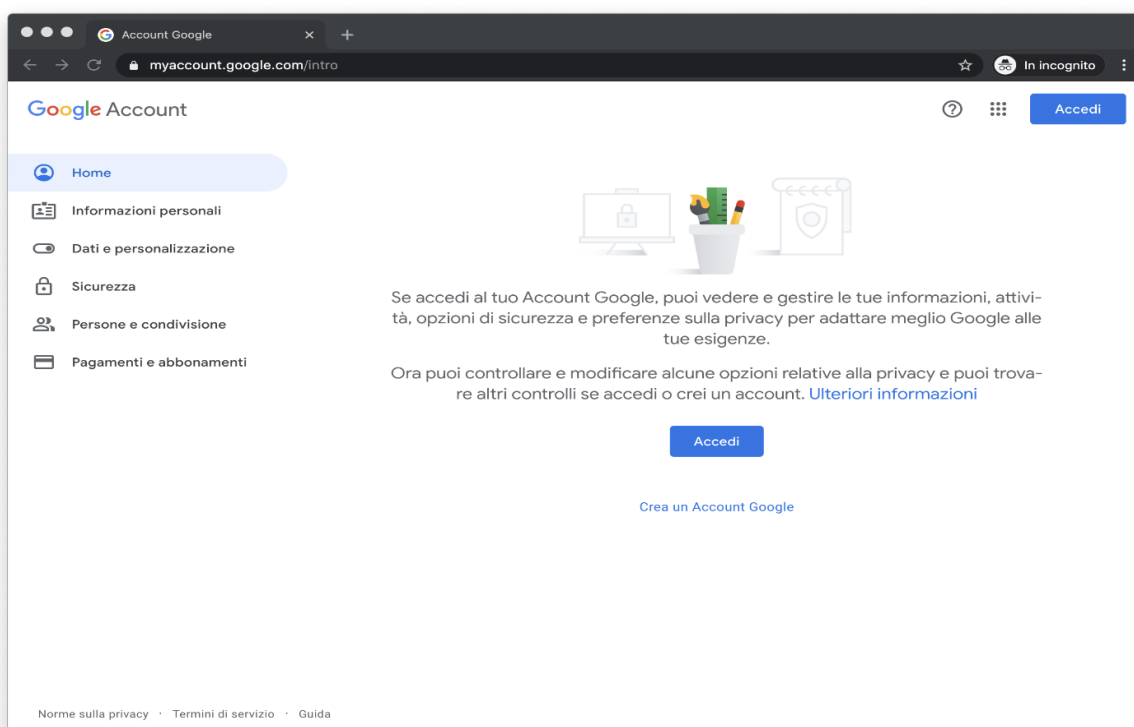
Alcune informazioni:

- la piattaforma *Google* è attiva con il dominio icpg9.edu.it;
- l'account assegnato a ognuno di voi studentesse e studenti è del tipo nome.cognome@icpg9.edu.it (gli accenti o gli spazi presenti sono stati eliminati);
- nel caso di persone con doppio nome o doppio cognome l'account sarà del tipo nomenome.cognomecognome@icpg9.edu.it
- nel caso di omonimie l'account diventa nome.cognome.1@icpg9.edu.it, nome.cognome.2@icpg9.edu.it

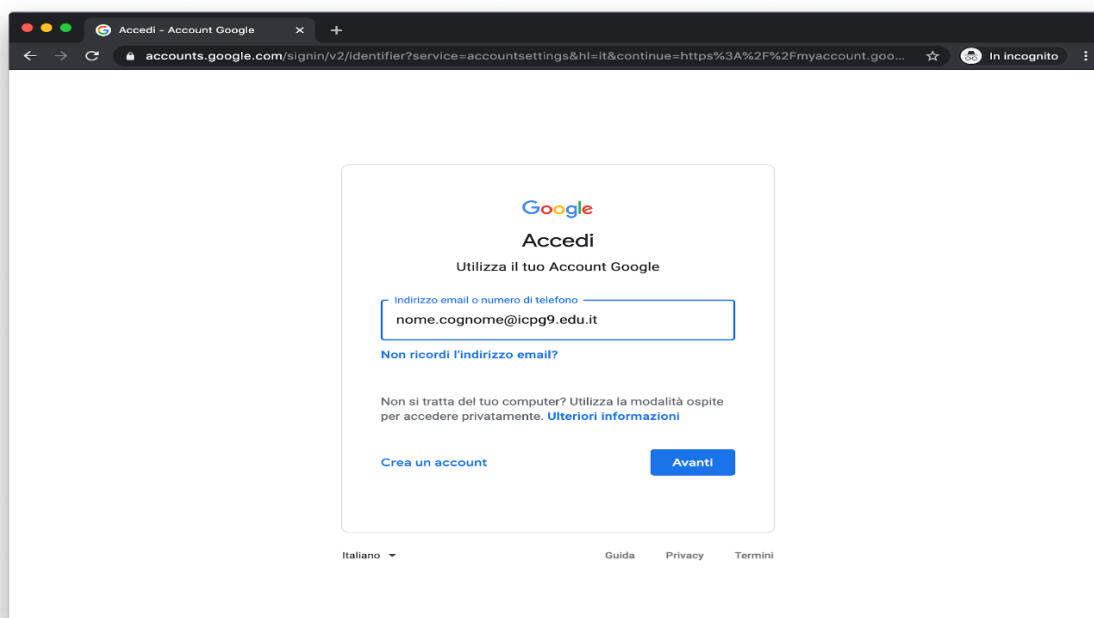
Per effettuare l'accesso alla piattaforma è sufficiente aprire con un browser web (*Google Chrome* o *Mozilla Firefox* sono al momento fortemente raccomandati) il seguente collegamento:

<https://myaccount.google.com/intro>

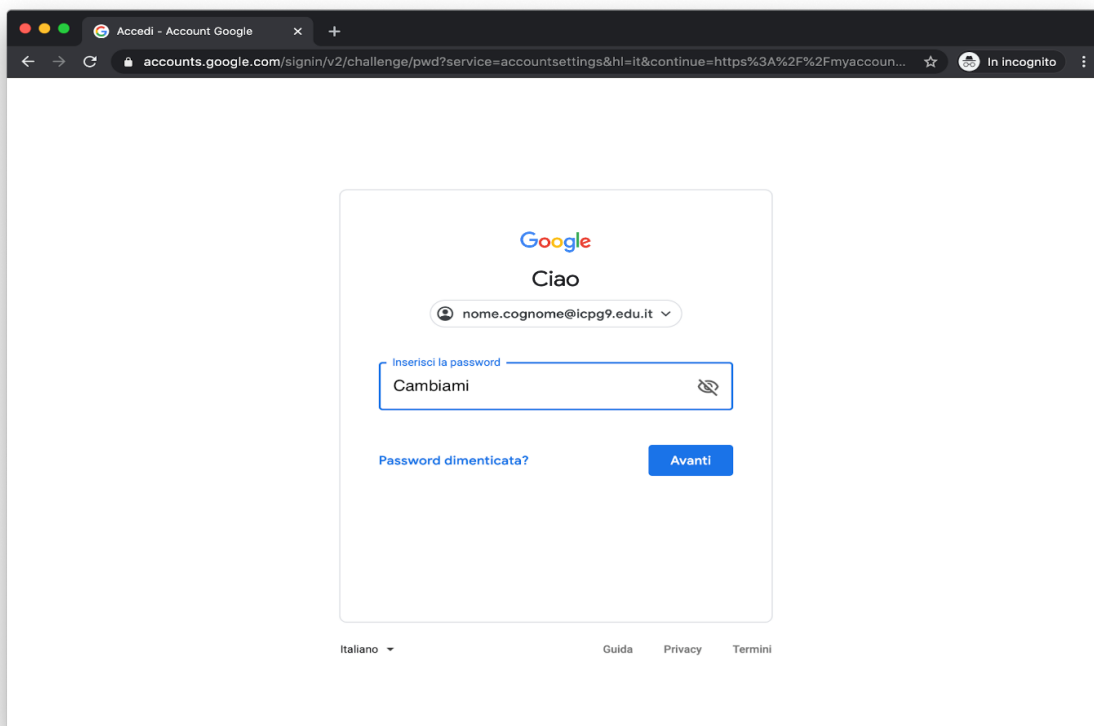
Si apre la pagina seguente:



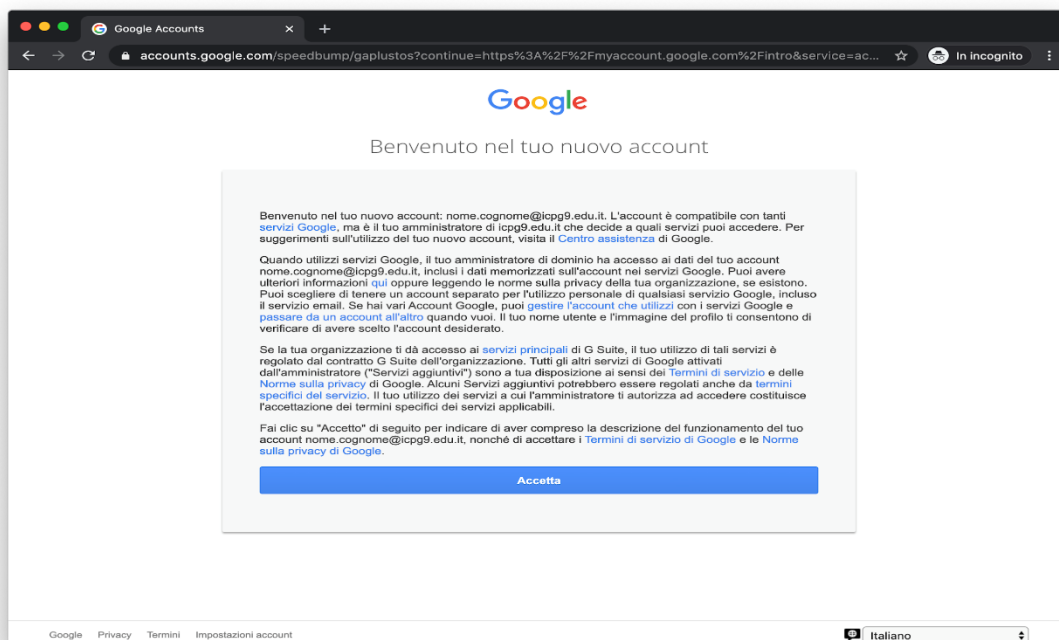
Cliccando sul pulsante “Accedi” si può procedere con il primo accesso inserendo le proprie credenziali:
account: nome.cognome@icpg9.edu.it



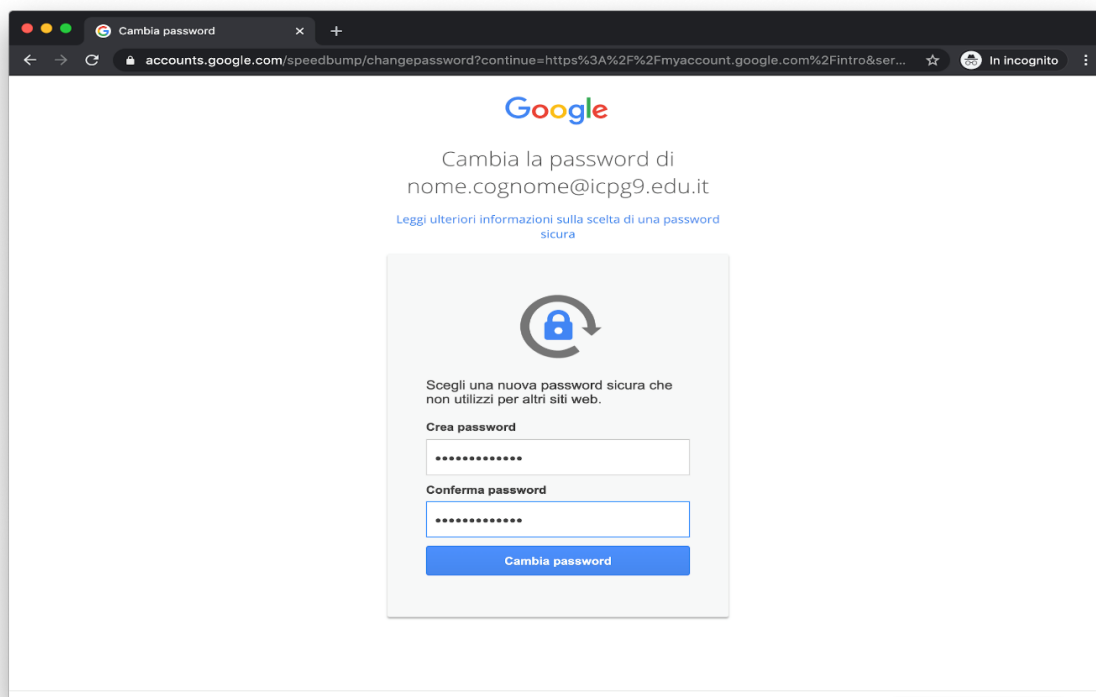
password: **Cambiami**



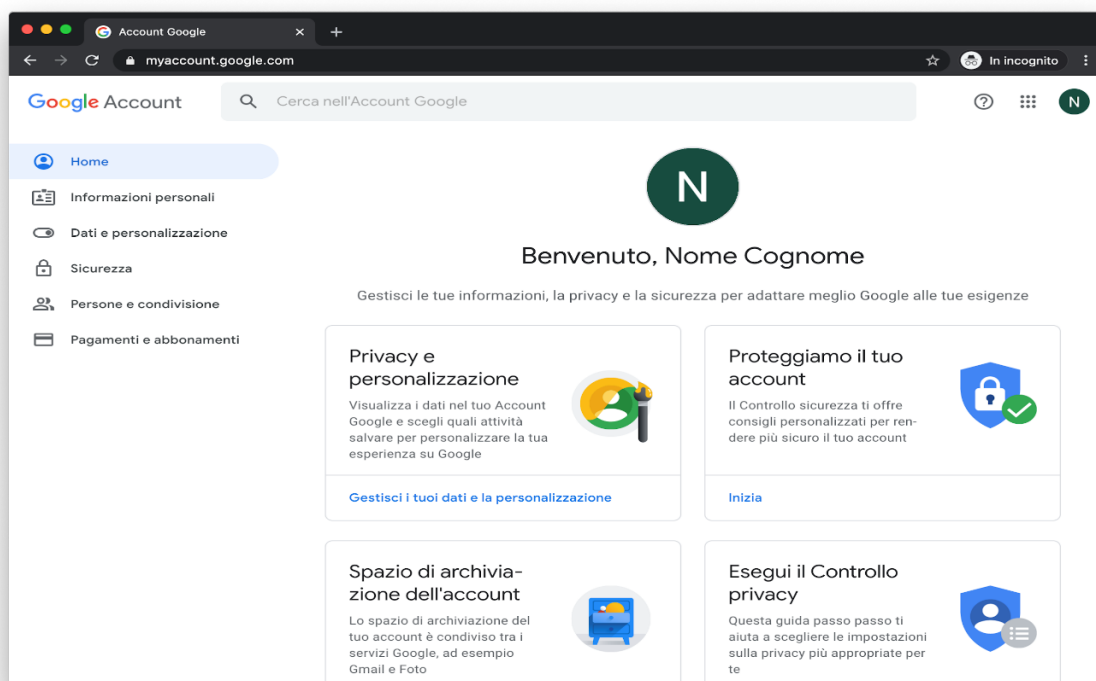
Successivamente viene richiesto di accettare l'informativa sulla privacy (a voi già inviata...):



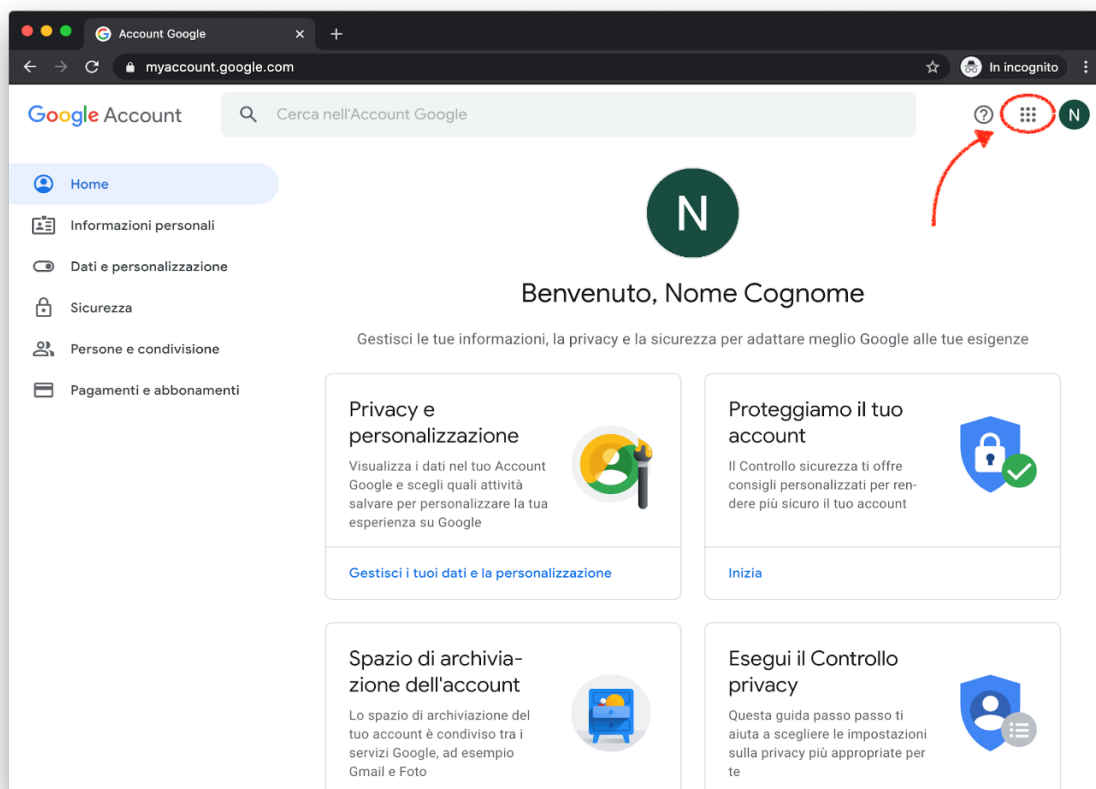
È poi necessario inserire una nuova password di propria scelta:



Si accede così alla pagina iniziale del proprio profilo:

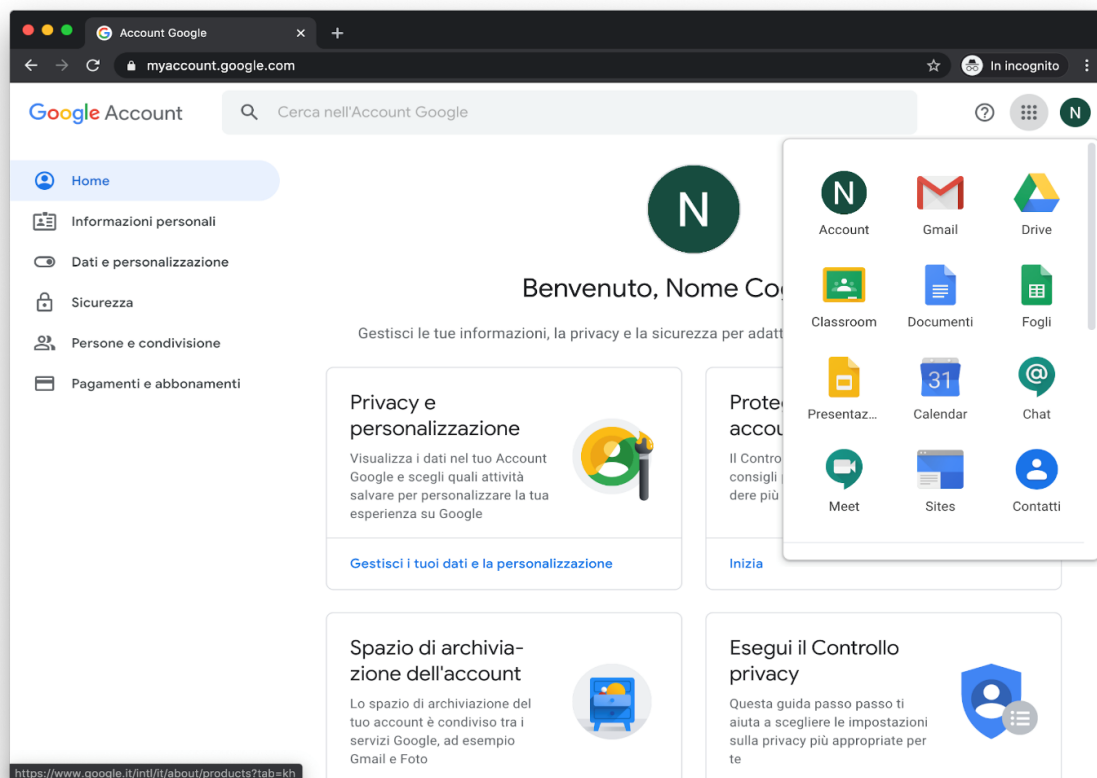


Si può accedere a tutte le applicazioni disponibili utilizzando il pulsante con i nove puntini in alto a destra, accanto alla propria iniziale:



Le applicazioni più importanti sono *Classroom* e *Meet* che verranno usati per la didattica a distanza, mentre *Drive* può essere utilizzato per lo scambio di materiali.

Utilizzeremo poi *Gmail* per lo scambio di informazioni, *Calendar* per la gestione degli incontri online, *Documenti*, *Fogli* e *Presentazioni* per la collaborazione sui contenuti.



Per qualsiasi difficoltà potete contattare il nostro tecnico di supporto, l'ing. **Tommaso Massi Benedetti** della EXNOVO srl al numero whatsapp/SMS **339 76 32 204** con queste modalità:

- **non chiamate il numero telefonico** ma inviate un **messaggio di testo** con SMS o whatsapp indicando il vostro nome e cognome e il numero telefonico a cui volete essere richiamati;
- indicate una preferenza tra le due fasce orarie possibili: 11:30-12:30 oppure 17:30-18:30.

L'ing. Massi Benedetti vi ricontatterà appena possibile e vi fornirà il supporto necessario.

Ringrazio tutti per la collaborazione e vi auguro buon lavoro e buono studio.

Distinti saluti.

La Dirigente scolastica
prof.ssa Morena Passeri

Firma autografa sostituita a mezzo stampa
ai sensi dell'art. 3, comma 2 del D.Lgs. n. 39/1993